

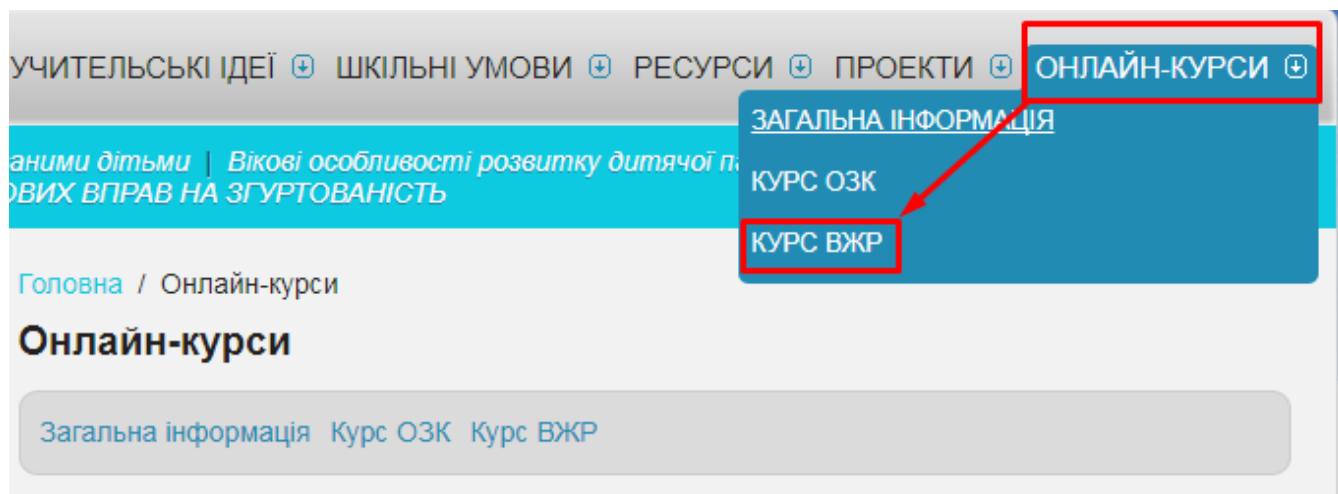
# Інструкція щодо роботи з мультимедійним курсом «Вчимося жити разом»

## Зміст

1. Доступ до курсу.....	2
2. Інформація про курс.....	2
3. Реєстрація для отримання сертифікату .....	2
4. Персональний профіль.....	4
5. Інформація про прогрес в проходженні курсу.....	6
6. Додаткові можливості онлайн курсу.....	7
7. Робота із офлайн версією курсу.....	11

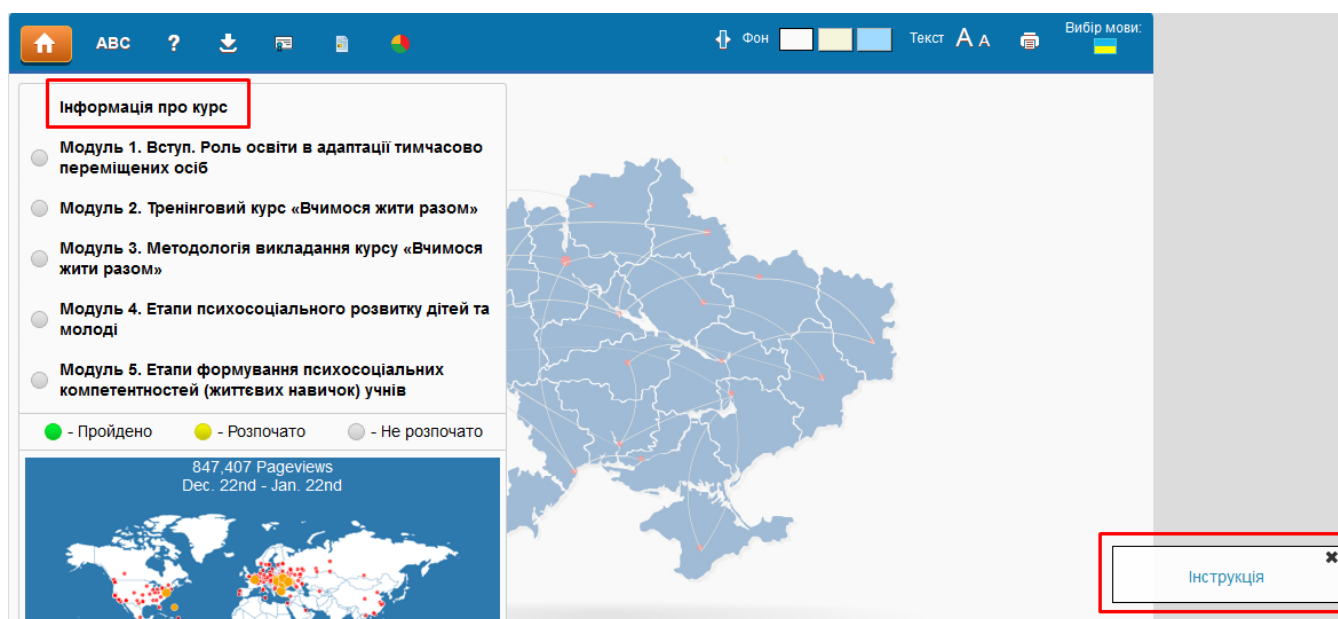
## 1. Доступ до курсу

Зайдіть на сайт портал превентивної освіти за посиланням <http://autta.org.ua/>. У розділі «Онлайн-курси» оберіть курс «Вчимося жити разом».



## 2. Інформація про курс

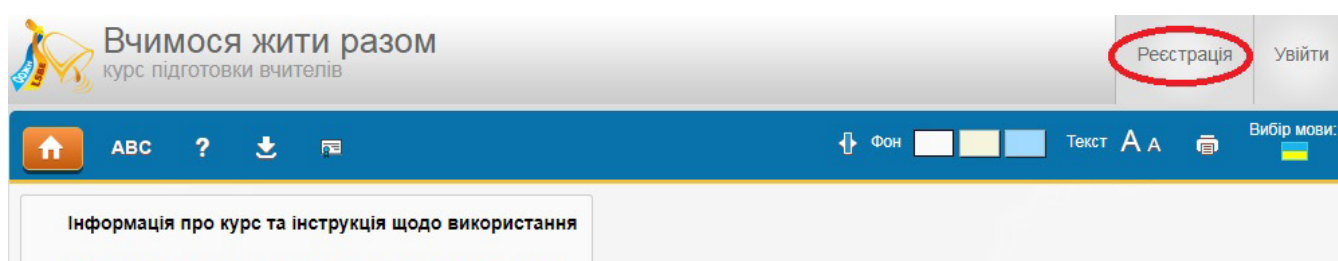
Детальна інформація про курс та інструкція завжди доступні на головній сторінці.



## 3. Реєстрація для отримання сертифікату

Для отримання доступу до тестування та подальшого отримання сертифікату, Ви маєте зареєструватися на курсі.

На головній сторінці онлайн курсу, натисніть кнопку «Реєстрація» і внесіть свої персональні дані.



Всі поля, окрім фотографії, обов'язкові. Заповнивши їх, натисніть кнопку «Зареєструватися» внизу сторінки.

### Реєстрація

#### Реєстраційні дані

Фотографія

Огляд...

Файл не вибрано.

E-mail \*

Пароль \*

#### Місце розташування

Регіон \*

Місто або район обласного підпорядкування \*

Населений пункт \*

#### Дані про користувача

Прізвище \*

Ім'я \*

По-батькові \*

Стать \*

Країна \*

#### Навчальний заклад

Тип користувача \*

☐ Я погоджуюся на обробку персональних даних

Я, відповідно до Закону України «Про захист персональних даних» від 1 червня 2010 року № 2297-VI, надаю згоду на збір та обробку моїх особистих персональних даних (ПІБ, стать, місце роботи та його розташування) на цьому Інтернет ресурсі з метою ведення статистичного аналізу користувачів мультимедійним курсом, підготовки відповідно до вимог законодавства статистичної, адміністративної та іншої звітної інформації.

Передача моїх персональних даних третім особам здійснюється організацією лише у випадках, передбачених законодавством України.

Передача моїх персональних даних третім особам у випадках, не передбачених законодавством України, здійснюється лише за моєю згодою.

\* - Поля, обов'язкові для заповнення

Зареєструватися

Якщо у випадкоаючих списках немає потрібної вам категорії, оберіть пункт «інше» та введіть потрібні дані самостійно.

### Реєстрація

#### Реєстраційні дані

Фотографія

Выберите файл

Файл не выбран

E-mail \*

Пароль \*

#### Місце розташування

Регіон

Закарпатська область

Місто або район обласного підпорядкування

Свалявський

Населений пункт

Березники (Березниківська

#### Дані про користувача

Прізвище \*

Ім'я \*

По-батькові \*

Стать

< оберіть >

#### Навчальний заклад

Тип користувача

Студент ВНЗ

Тип учбового закладу

Студент ВНЗ  
Викладач ВНЗ  
Персонал учбового закладу  
Інше

Назва учбового закладу

Інше

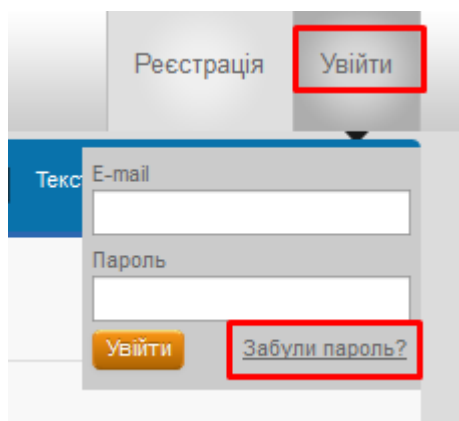
Посада

< оберіть >

3

#### 4. Персональний профіль

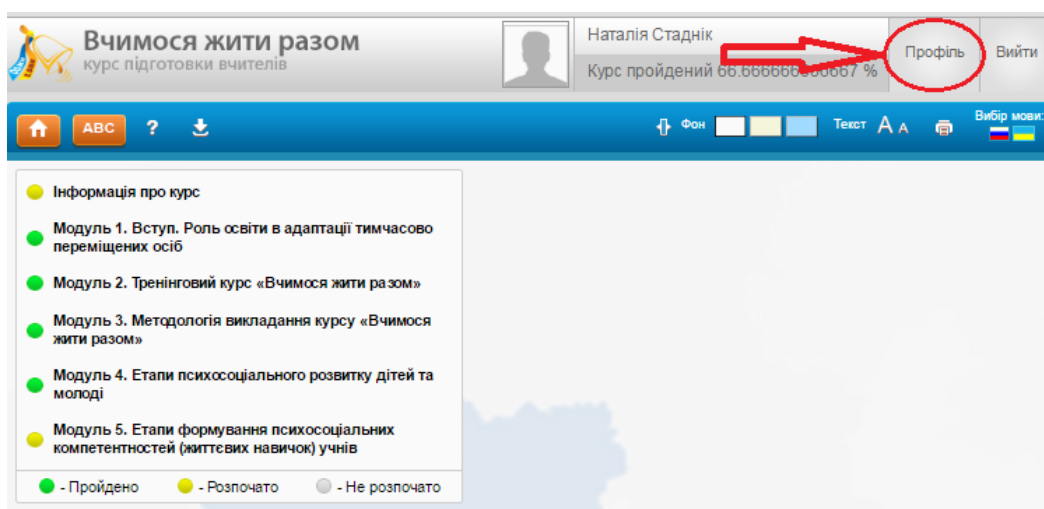
4.1. Після реєстрації перед проходженням кожного тесту потрібно авторизуватися, натиснувши кнопку «Увійти» на головному екрані. Якщо це не вдається, то уважно перевірте правильність всіх внесених даних. Якщо і це не спрацює, то скористайтеся функцією відновлення паролю.



4.2. У вікні, що з'явиться, введіть пошту, яку реєстрували на курсі та новий пароль. Лист-підтвердження надійде на ваш е-мейл.



4.3. Після авторизації ви зможете перейти у власний профіль.




Вчимося жити разом  
курс підготовки вчителів

Наталія Стаднік  
Курс пройдений 66.6666666667 %

Профіль Вийти

АВС ?

Фон Текст A A


Вибір мови: 

- Інформація про курс
- Модуль 1. Вступ. Роль освіти в адаптації тимчасово переміщених осіб
- Модуль 2. Тренінговий курс «Вчимося жити разом»
- Модуль 3. Методологія викладання курсу «Вчимося жити разом»
- Модуль 4. Етапи психосоціального розвитку дітей та молоді
- Модуль 5. Етапи формування психосоціальних компетентностей (життєвих навичок) учнів

● - Пройдено ● - Розпочато ○ - Не розпочато

4.4. На сторінці профілю буде висвітлена інформація про ваші особисті дані та про прогрес у проходженні курсу. За необхідності ви в будь-який момент маєте змогу відредагувати особисті дані або завантажити фотографію (за бажанням).

### Реєстраційні дані



Обзор

E-mail

IreneStoker90@gmail.com

### Місце розташування

Регион

м. Київ

Місто або район обласного підпорядкування \*

м. Київ

Населений пункт \*

м. Київ

### Дані про користувача

Прізвище \*

Гарбузюк

Ім'я \*

Ірина

По-батькові \*

Вікторівна

Стать \*

Жінка

Країна \*

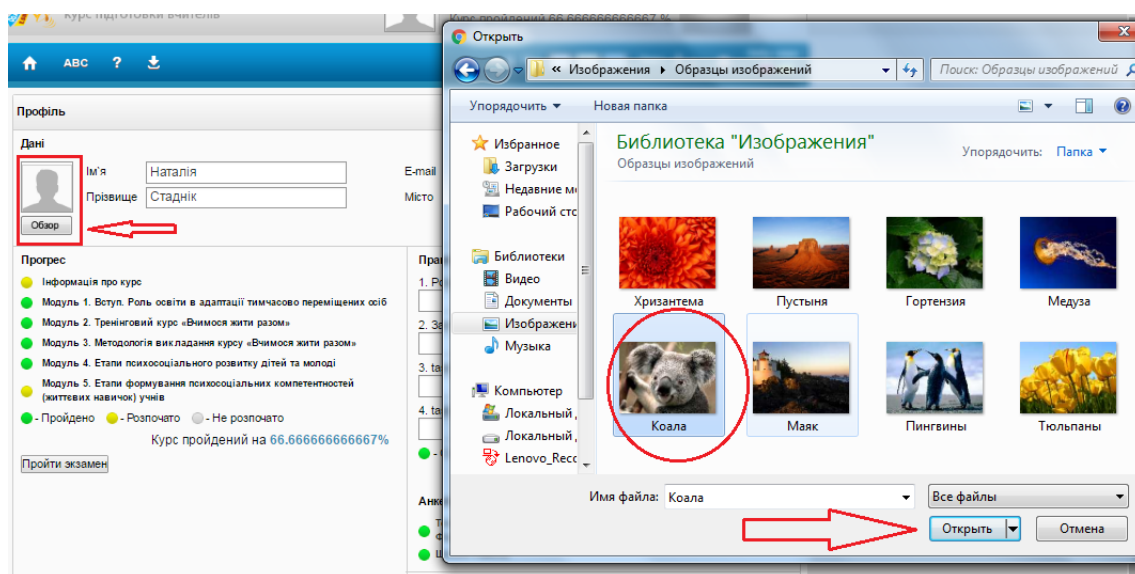
УКРАЇНА

### Навчальний заклад

Тип користувача \*

Адміністратор

Зберегти зміни



### Прогрес

- Модуль 1. Вступ. Роль освіти в адаптації тимчасово переміщених осіб
  - Модуль 2. Тренінговий курс «Вчимося жити разом»
  - Модуль 3. Методологія викладання курсу «Вчимося жити разом»
  - Модуль 4. Етапи психосоціального розвитку дітей та молоді
  - Модуль 5. Етапи формування психосоціальних компетентностей (життєвих навичок) учнів
- - Пройдено
 ● - Розпочато
 ● - Не розпочато

Курс пройдений на 0%

Підсумковий тест

### Практичне завдання

1. Розміщення матеріалу

2. Залишений коментар

● - Схвалено
 ● - Не схвалено
 ● - Не перевірено

\*не впливає на результати підсумкового тесту

Зберегти зміни

### Анкети

- Тест Дарелла Франкела
- Шкала стресу

### Завантажити сертифікат

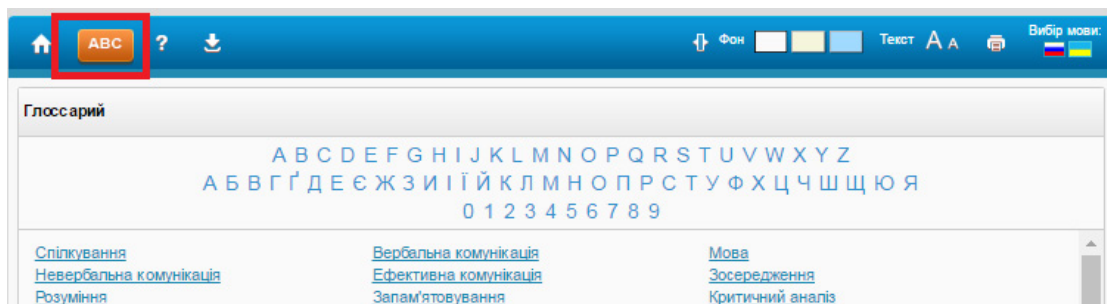
Сертифікат можна отримати пройшовши усі модулі та склавши підсумковий тест по курсу

4.5. Також у вас є можливість пройти деякі додаткові тести для оцінки вашого рівня стресу (Шкала стресу) та особистих якостей (Тест Дарелла Франкена).

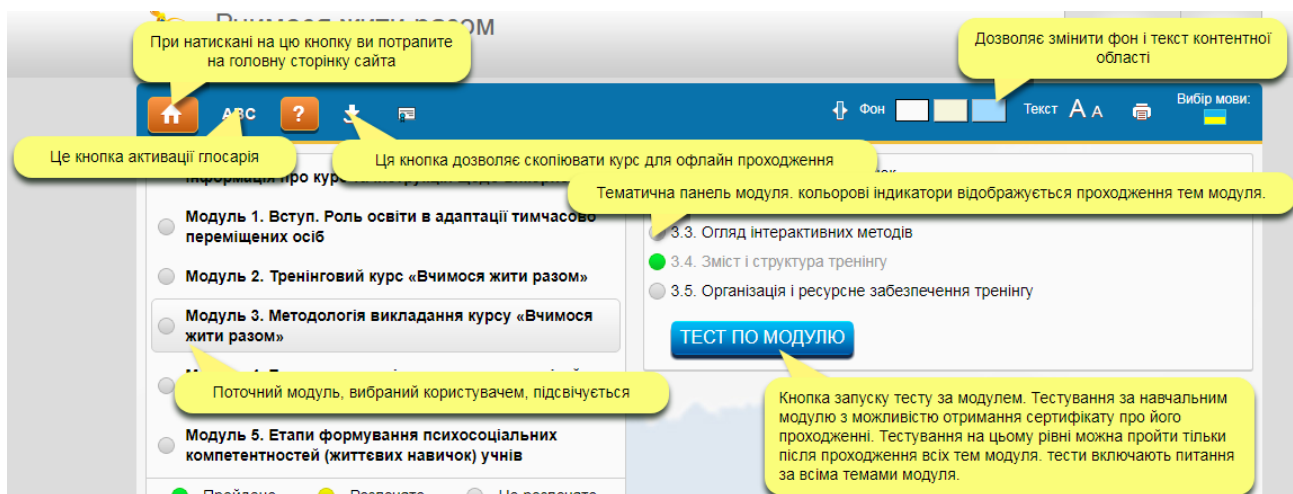


## 6. Додаткові можливості онлайн курсу

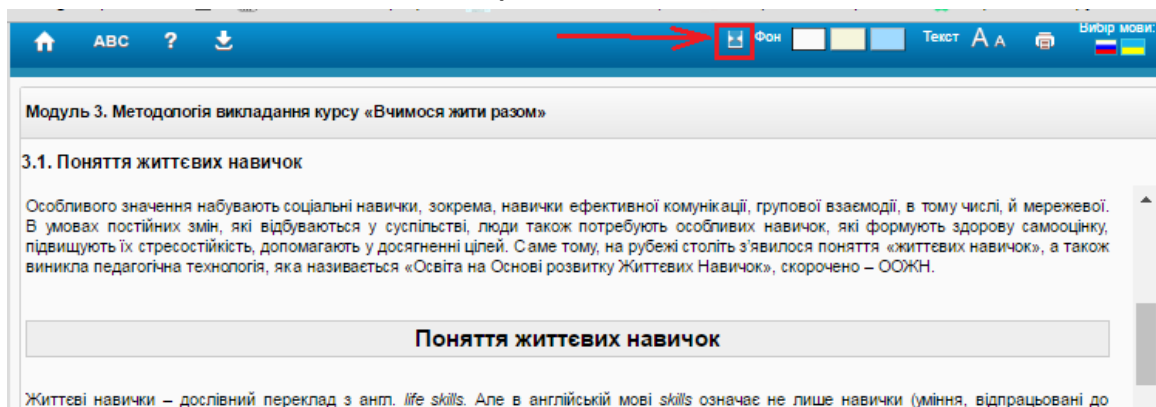
6.1. **Словник** . При активації цього вікна з'являється доступ до глосарія.



6.2. **Кнопка підказки**. При активації значка  на екрані з'являються підказки щодо користування курсом.

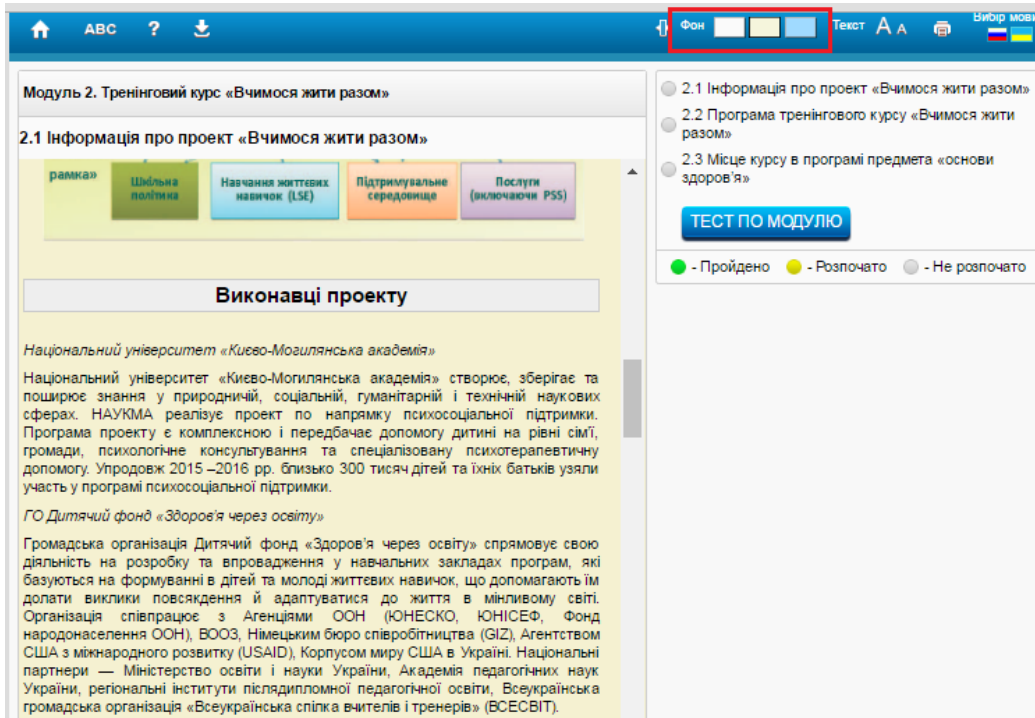


6.3. **Можливість читати текст на повний екран**

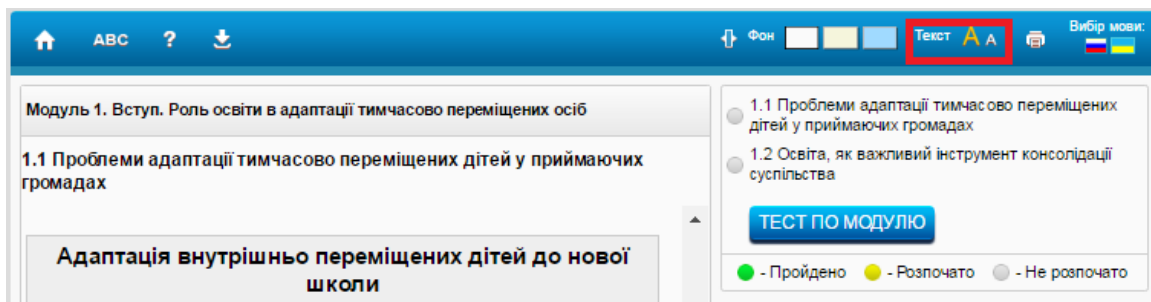




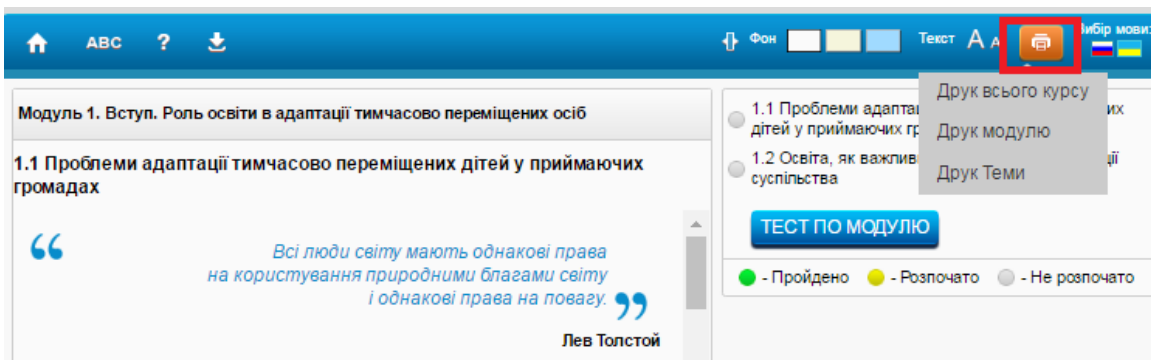
#### 6.4. Можливість змінювати колір фону.



#### 6.5. Можливість збільшувати шрифт тексту.

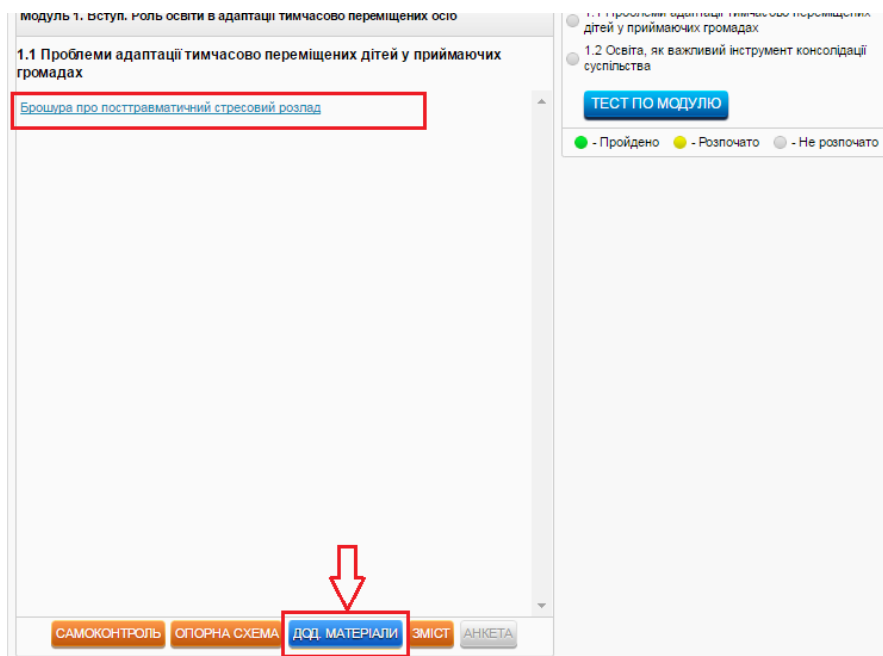


#### 6.6. Можливість роздрукувати весь курс, окремий модуль, окрему тему.



#### 6.7. До деяких тем існують **Додаткові матеріали** (посібники, брошури, статті, презентації, відео...).

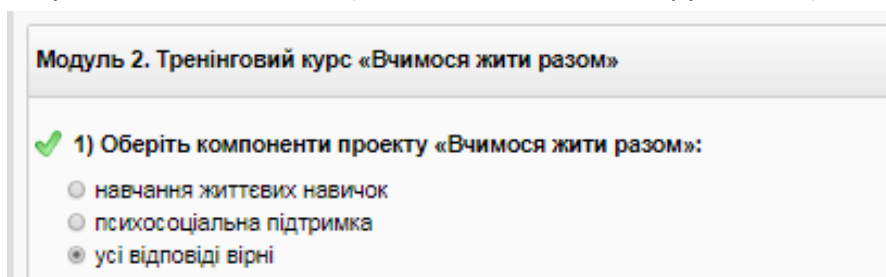




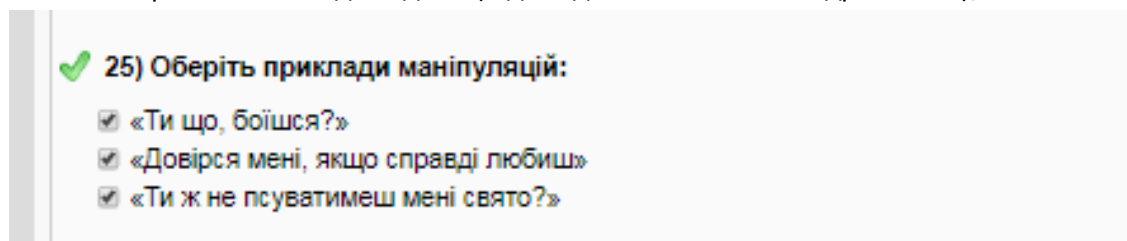
**6.8. Самоконтроль.** В кінці кожної теми є кнопка «Перевір себе». При натисканні цієї кнопки з'являється тест для самоперевірки з даної теми.

У цьому курсі існує три види тестів:

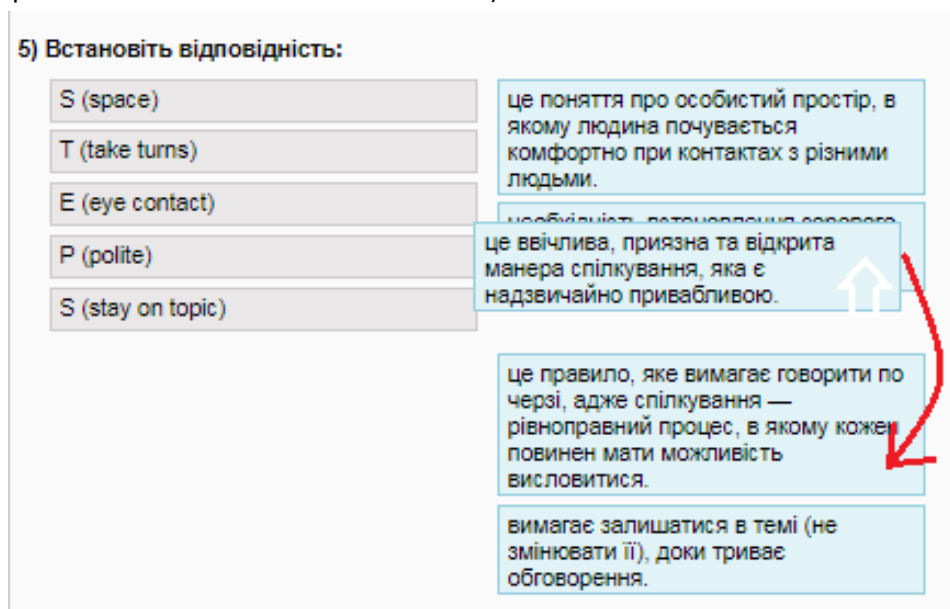
⇒ з однією правильною відповіддю (відповіді позначаються кружечками);



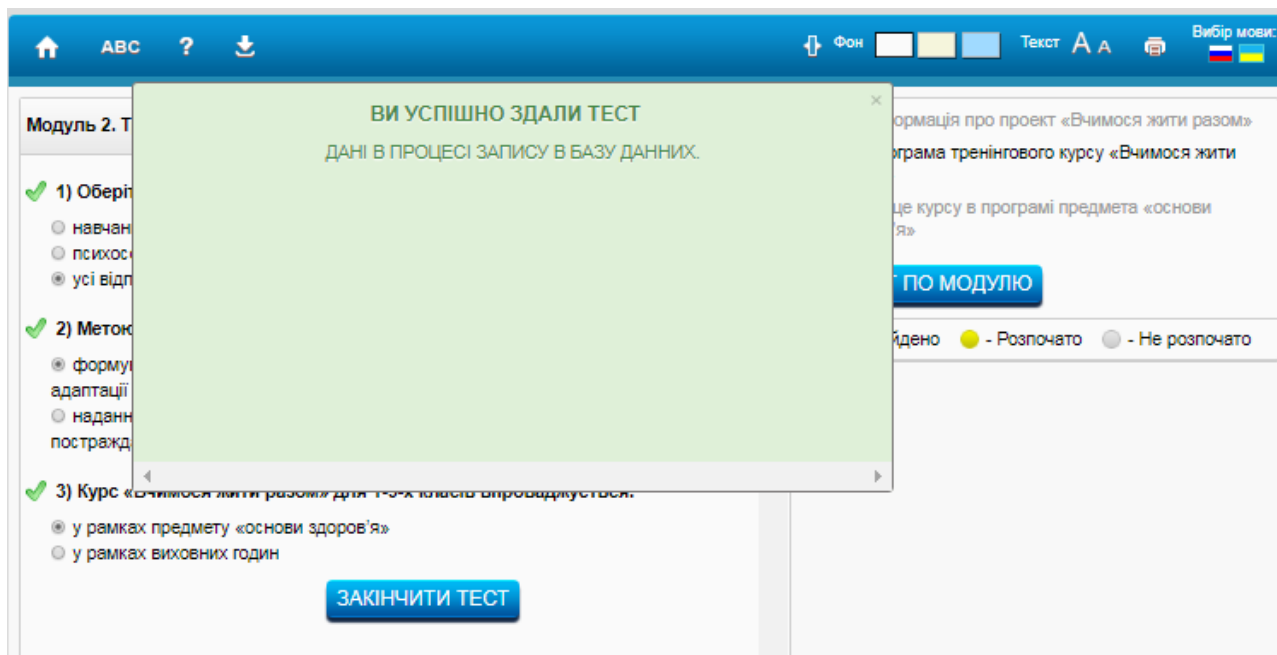
⇒ з багатьма правильними відповідями (відповіді позначаються квадратиками);



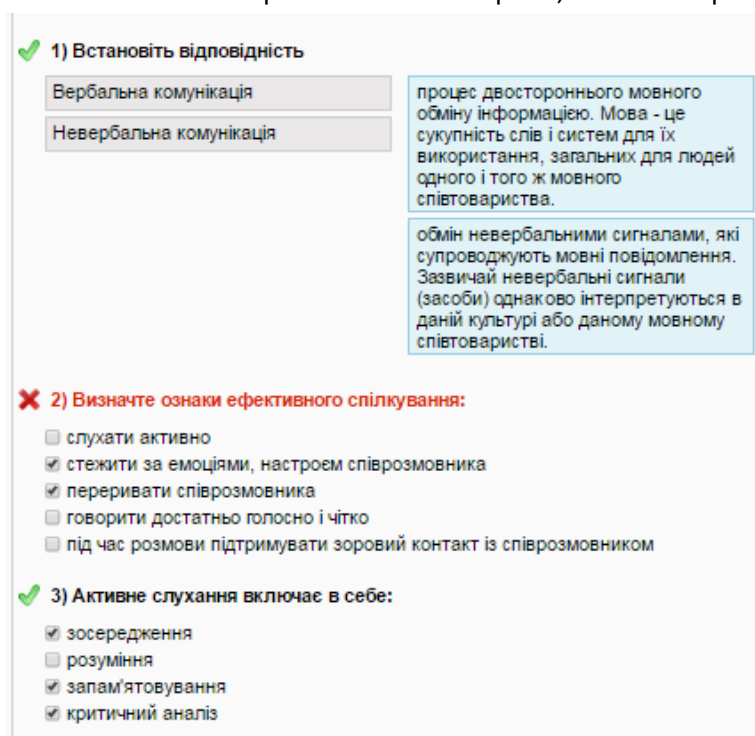
⇒ тести на встановлення відповідності (в яких елементи з правої частини тесту треба «перетягнути» в порядку розстановки елементів з лівої частини)..



Відповівши на всі запитання тесту, натисніть кнопку «ЗАКІНЧИТИ ТЕСТ» і отримайте результат.

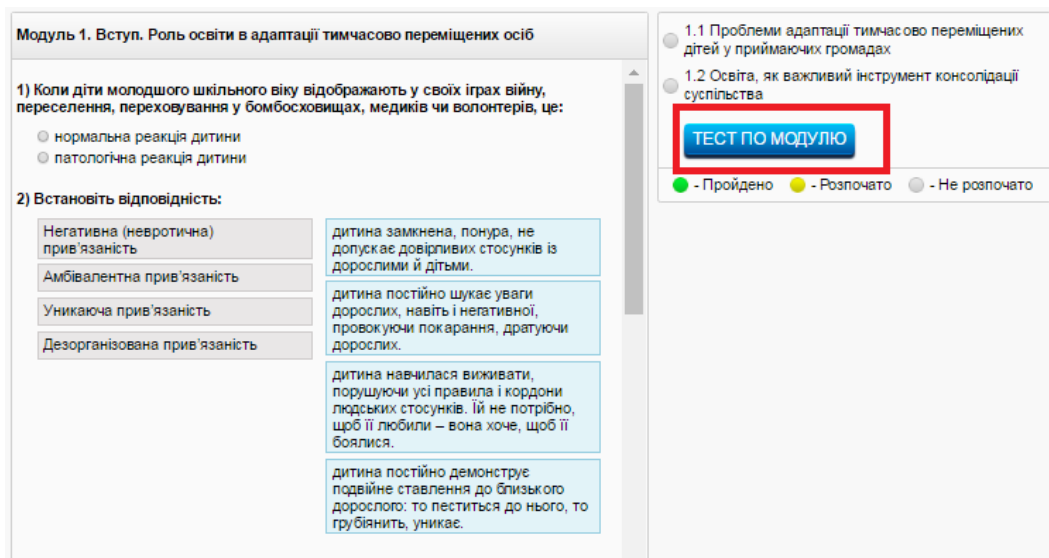


Тест вважається пройденим, якщо ви правильно відповіли на 90% або більше запитань. Правильні відповіді будуть позначені галочками, а неправильні – хрестиками. Проаналізувавши результати тесту, ви маєте змогу уточнити свої знання і заново пройти тест стільки разів, скільки потрібно.

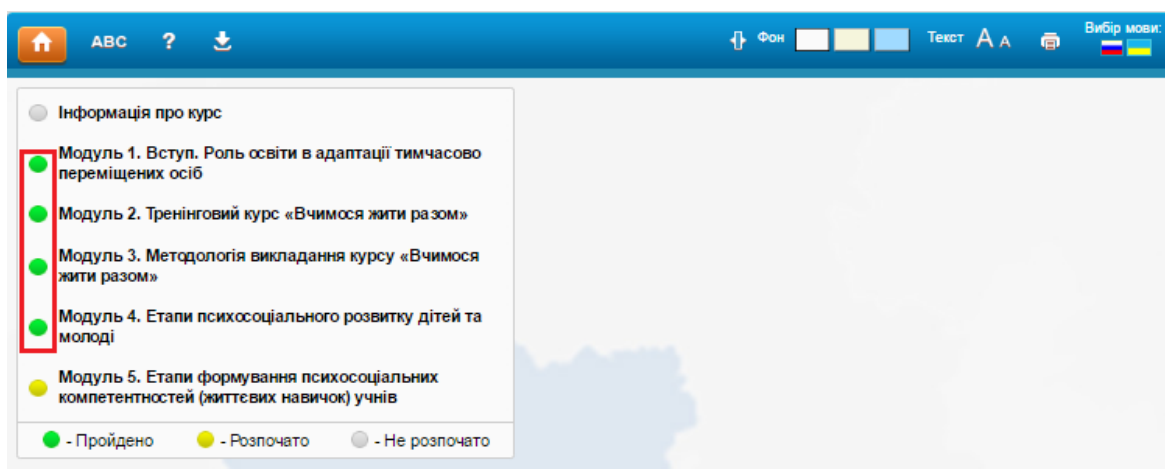


Коли тест по темі успішно пройдено, ця тема в меню позначиться зеленим кольором.

**6.9. Тест по модулю.** Для перевірки знань з цілого модуля натисніть кнопку «ТЕСТ ПО МОДУЛЮ».



Коли пройдено тест по модулю, цей модуль в меню та персональному профілі позначиться зеленим кольором.

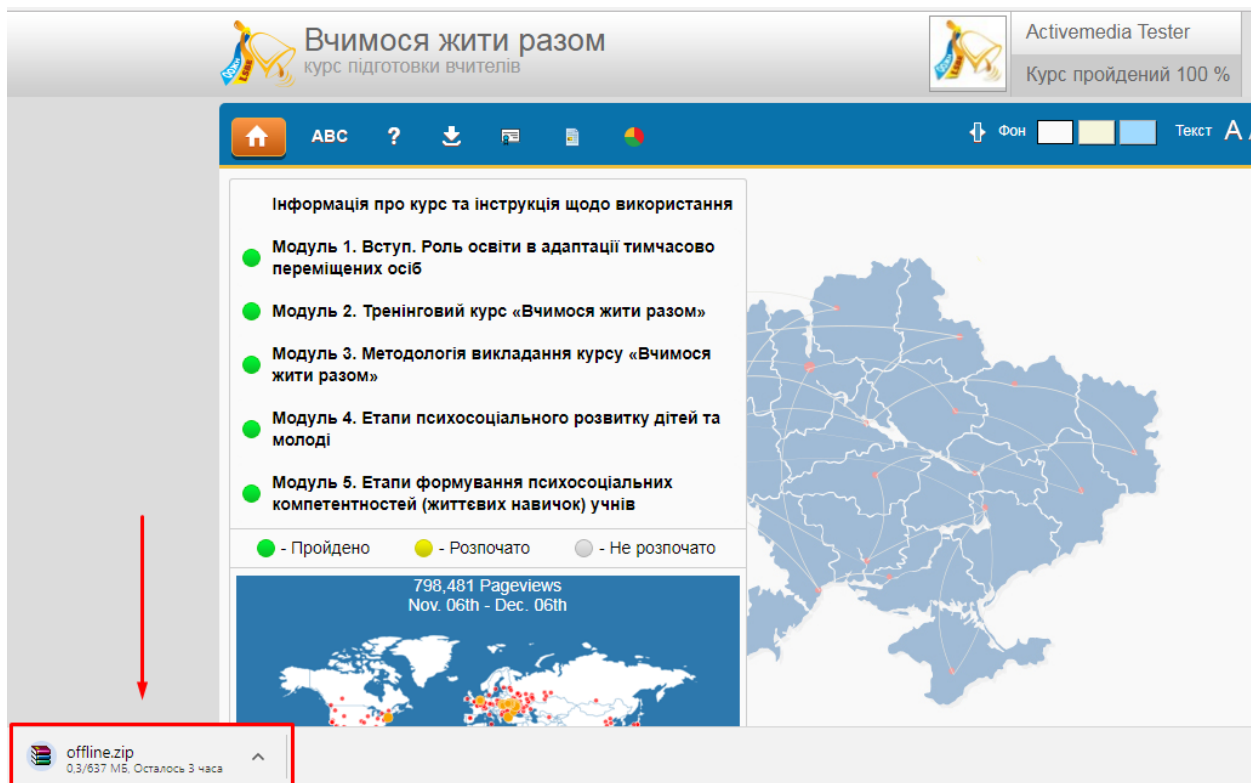


## 7. Робота із офлайн версією курсу

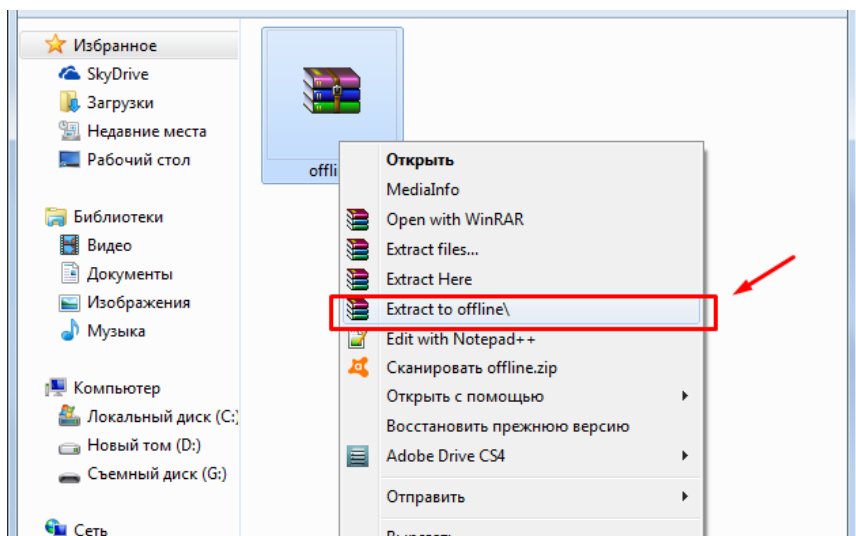
7.1. Для початку роботи з офлайн версією курсу необхідно завантажити її, натиснувши на відповідну позначку у верхній частині екрану.



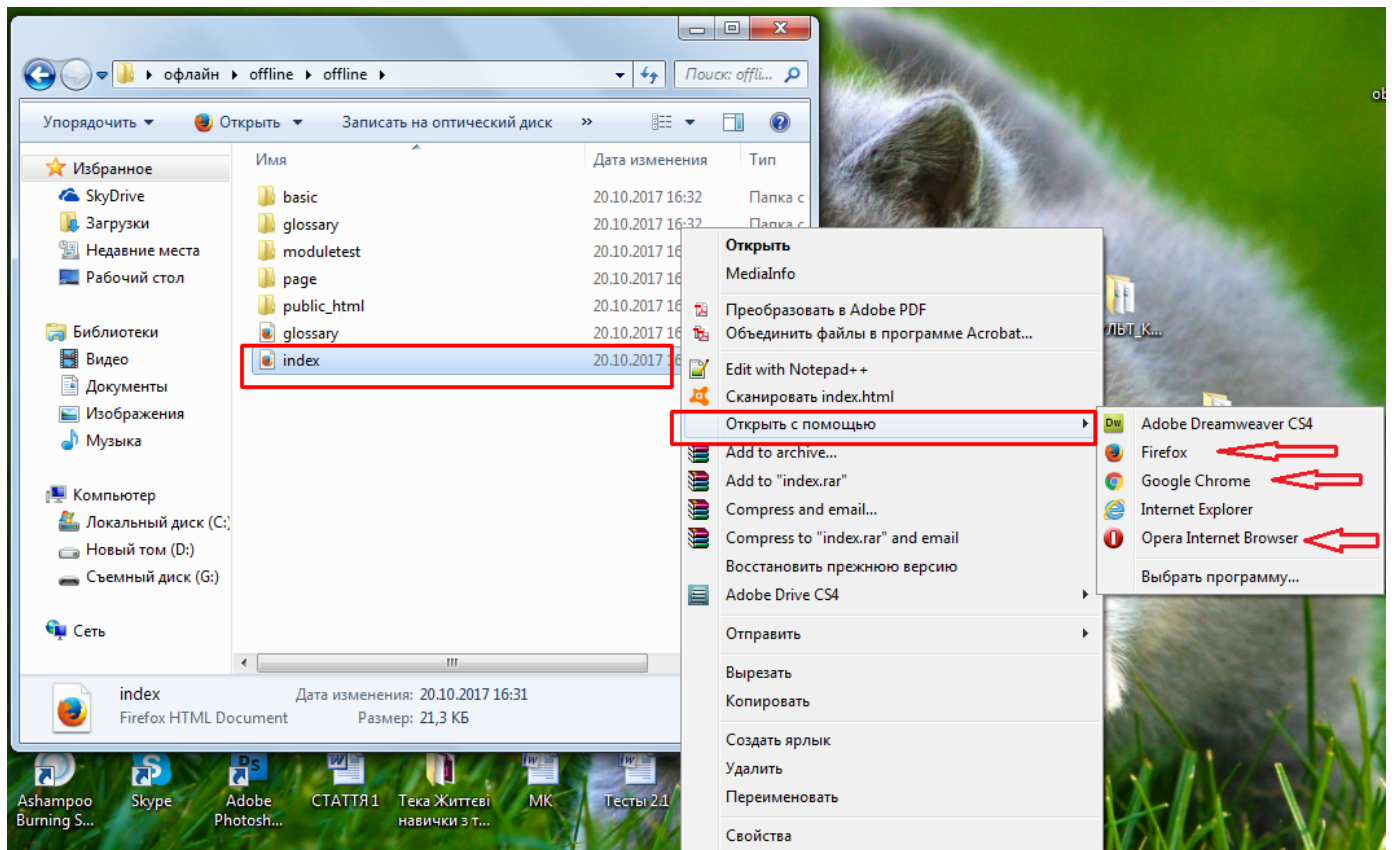
7.2. Якщо ви користуєтесь Google Chrome, внизу екрана з'явиться папка із індикатором процесу завантаження. Якщо ви користуєтесь іншим браузером, індикація матиме інший вигляд.



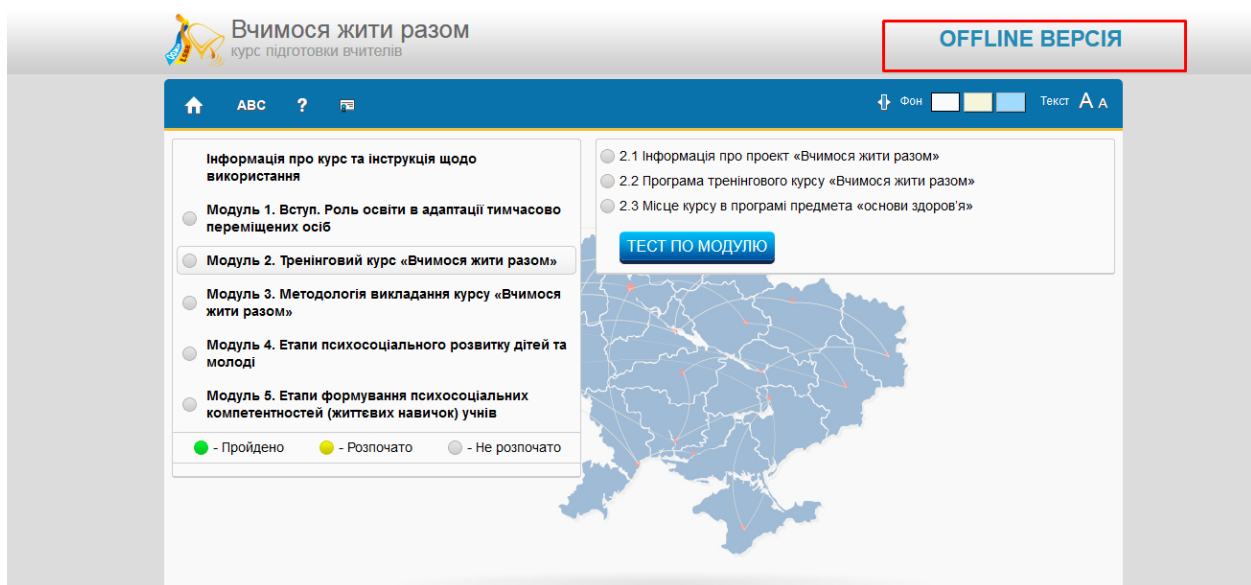
7.3. Якщо файл завантажився без помилок, його необхідно розархівувати.



7.4. Після розархівування відкрийте папку з файлами. Знайдіть в ній файл Index та відкрийте його з допомогою браузера, що встановлений на вашому комп'ютері (крім браузера Internet Explorer).



7.5. Після успішного завантаження та розархівування файлу, ви можете працювати з курсом, вивчати матеріал та проходити тести по темах і модулях для тренування.



7.6. Для отримання сертифікату, необхідно зареєструватися в онлайн версії та пройти тести по модулях і підсумковий тест. Якщо ви добре знаєте матеріал курсу, це займе небагато часу.